

Министерство труда и социальной защиты
Республики Беларусь

Государственное учреждение образования
«Республиканский институт повышения квалификации
и переподготовки работников Министерства труда
и социальной защиты Республики Беларусь»

И. В. Виноградова, С. С. Щупак

АВТОМАТИЗАЦИЯ
ПРОЦЕССОВ НАЗНАЧЕНИЯ
МАТЕРИАЛЬНОЙ ПОМОЩИ ИЗ ФОНДА
СОЦИАЛЬНОЙ ЗАЩИТЫ НАСЕЛЕНИЯ

Пособие

Минск
Минский государственный ПТК полиграфии
2020

УДК 364.3:004.9(075.9)
ББК 65.272я75я75
В49

Рекомендовано к изданию Советом института Государственного учреждения образования «Республиканский институт повышения квалификации и переподготовки работников Министерства труда и социальной защиты Республики Беларусь», протокол № 4 от 28.09.2020

А в т о р ы : старший преподаватель кафедры информационных технологий РИПК Минтруда и соцзащиты *И. В. Виноградова*; старший преподаватель кафедры информационных технологий РИПК Минтруда и соцзащиты *С. С. Щупак*

Р е ц е н з е н т ы : ведущий инженер-программист отдела информационного и технического обеспечения центра информационных технологий Белорусского национального технического университета *Е. В. Баярович*; заведующий кафедрой экономики и управления РИПК Минтруда и соцзащиты, кандидат экономических наук, доцент *Н. Н. Корнелюк*

Виноградова, И. В.

В49 Автоматизация процессов назначения материальной помощи из фонда социальной защиты населения : пособие / И. В. Виноградова, С. С. Щупак. Минск : Минский государственный ПТК полиграфии, 2020. – 40 с.
ISBN 978-985-7249-17-6.

В пособии рассматривается подсистема социальной поддержки населения в Государственной информационной системе социальной защиты (ГИССЗ), автоматизированная справочно-статистическая система по труду и социальной защите (АССС «Труд и соцзащита»), интернет-портал социальной защиты, возможности анализа и обработки информации средствами MS Office в работе специалистов по назначению и выплате материальной помощи.

Рекомендовано использовать при проведении занятий в группах повышения квалификации «Информационные технологии в работе специалистов по назначению и выплате материальной помощи».

**УДК 364.3:004.9(075.9)
ББК 65.272я75я75**

ISBN 978-985-7249-17-6

© Виноградова И. В., Щупак С. С., 2020
© РИПК Минтруда и соцзащиты, 2020
© Оформление. УО «Минский государственный ПТК полиграфии», 2020

СОДЕРЖАНИЕ

Введение.....	4
Подсистема социальной поддержки населения в Государственной информационной системе социальной защиты (ГИССЗ)	5
Назначение системы	5
Кто имеет право на материальную помощь в РБ	5
Формирование дел по назначению материальной помощи в ГИССЗ	6
<i>Выделение материальной помощи из ФСЗН в районе</i>	6
<i>Формирование ходатайства в Комитет</i>	8
<i>Просмотр дел по материальной помощи</i>	9
<i>Обработка ходатайств районов в Комитете</i>	9
Денежная помощь на оздоровление	11
Web-приложение: материальная помощь из ФСЗН	14
Автоматизированная справочно-статистическая система по труду и социальной защите (АССС «Труд и соцзащита»)	28
Назначение системы	28
Электронные формы (отчеты) в работе специалистов по назначению и выплате материальной помощи	28
Экспорт форм из АССС «Труд и соцзащита»	31
Анализ и обработка данных о назначении материальной помощи средствами Microsoft Office	32
Анализ и обработка данных о назначении материальной помощи средством Microsoft Excel	33
Представление информации о назначении и выплате материальной помощи средством Microsoft Word	35
Интернет-портал социальной защиты	37
Литература	40

ВВЕДЕНИЕ

Представленное пособие предназначено для использования в учебном процессе, а также для самостоятельной работы слушателей повышения квалификации, переподготовки и специалистов социальной сферы по назначению и выплате материальной помощи.

Цель данного пособия:

- ознакомить с функциональными возможностями подсистемы социальной поддержки населения в Государственной информационной системе социальной защиты (ГИССЗ) по назначению и выплате материальной помощи;
- изучить технологию работы с формами в работе специалистов по назначению и выплате материальной помощи в АССС «Труд и соцзащита»;
- рассмотреть анализ и обработку данных о назначении материальной помощи средствами MS Office;
- ознакомить с информацией, электронными услугами и сервисом интернет-портал социальной защиты.

Первый раздел пособия «Подсистема социальной поддержки населения в Государственной информационной системе социальной защиты (ГИССЗ)» содержит описание: назначения системы ГИССЗ, прав граждан РФ на материальную помощь, формирования дел по назначению материальной помощи в ГИССЗ, денежной помощи на оздоровление, Web-приложения материальной помощи из ФСЗН.

Во втором разделе пособия «Автоматизированная справочно-статистическая система по труду и социальной защите (АССС «Труд и соцзащита»)» приведена технология работы с формами в работе специалистов по назначению и выплате материальной помощи и их экспорта.

В третьем разделе пособия «Анализ и обработка данных о назначении материальной помощи средствами MS Office» описаны возможности Microsoft Excel по анализу и обработке данных, графическому представлению, представлению информации о назначении и выплате материальной помощи средствами Microsoft Word.

В четвертом разделе пособия «Интернет-портал социальной защиты» описана информация, электронные услуги и сервисы, относящиеся к социально-трудовой сфере.

Материалы пособия позволяют специалистам по назначению и выплате материальной помощи получить необходимую информацию для повышения профессионального уровня.

Пособие можно использовать при работе в учебной аудитории, а также и как самоучитель.

ПОДСИСТЕМА СОЦИАЛЬНОЙ ПОДДЕРЖКИ НАСЕЛЕНИЯ В ГОСУДАРСТВЕННОЙ ИНФОРМАЦИОННОЙ СИСТЕМЕ СОЦИАЛЬНОЙ ЗАЩИТЫ (ГИССЗ)

Назначение системы

Государственная информационная система социальной защиты формирует единое информационное пространство в системе социальной защиты.

Внедрение ГИССЗ позволяет сформировать единую базу данных получателей социальной помощи, льгот, социальных услуг, а также усовершенствовать механизмы работы с гражданами по назначению пенсий, пособий и других социальных выплат.

Назначение и выплата материальной помощи осуществляется в подсистеме социальной поддержки населения Государственной информационной системы социальной защиты (ГИССЗ).

Кто имеет право на материальную помощь в РБ

Порядок предоставления материальной помощи из средств Фонда социальной защиты населения Министерства труда и социальной защиты Республики Беларусь регулируется Инструкцией о порядке оказания нуждающимся пожилым и нетрудоспособным гражданам материальной помощи из средств Фонда социальной защиты населения Министерства труда и социальной защиты Республики Беларусь.

Материальная помощь оказывается нуждающимся неработающим пенсионерам, достигшим возраста, дающего право на пенсию по возрасту на общих основаниях, инвалидам и детям-инвалидам, получающим пенсии в органах социальной защиты города, в случаях:

- причинения вреда их здоровью и (или) имуществу в результате стихийных бедствий (пожаров, засух, наводнений и других), техногенных катастроф, краж личного имущества;
- возникновения иных ситуаций, объективно нарушающих их нормальную жизнедеятельность и сложных для самостоятельного разрешения, требующих оперативного оказания материальной помощи.

Материальная помощь оказывается, как правило, не более одного раза в течение календарного года.

Решение об оказании материальной помощи в размере, не превышающем размер одного бюджета прожиточного минимума в среднем на душу населения, действующего на дату вынесения решения об оказании материальной помощи, принимается директором территориального центра социального обслуживания населения на основании заявления, акта обследования материально-бытового положения и при необходимости других документов, подтверждающих нуждаемость пенсионера, инвалида, ребенка-инвалида.

В исключительных случаях, когда пенсионер, инвалид или ребенок-инвалид нуждаются в оказании материальной помощи в размере, превышающем размер одного бюджета прожиточного минимума в среднем на душу населения, материальная помощь может быть оказана комитетом в размере до трехкратного размера бюджета прожиточного минимума в среднем на душу населения.

Решение об оказании материальной помощи в размере до трехкратного размера бюджета прожиточного минимума принимается председателем комитета по труду, занятости и социальной защите Мингорисполкома на основании ходатайства управления социальной защиты администраций районов города либо территориального центра социального обслуживания с обоснованием необходимости в оказании такой помощи.

Формирование дел по назначению материальной помощи в ГИССЗ

Выделение материальной помощи из ФСЗН в районе

1. Осуществите **Поиск лица** в системе.

Включите поле **Дополнительно закрытые дела**, чтобы просмотреть, какая помощь оказывалась ранее. Если лицо найдено, появится окно **Результат поиска**:

Результат поиска

Фамилия	Имя	Отчество	Пол	Дата рождения	Идентификатор	Страховой №	Идентификац. №
БЕЛОШИЦКАЯ	ЛИДИЯ	ПЕТРОВНА	Ж.	14.08.1942	3070000511	41408434034РВ3	41408434034РВ3

Республиканская БД РБД Схемировано из ОБД ОБД АРХИВ

Мат.помощь

Номер дела	Вид помощи	Размер	Дата решения	Роль в назначении	№ дела	Состояние
612711	Денежная помощь (рубль)	350000	15.02.2012	Нуждающийся	30706000011	Закрыто
612711	Денежная помощь (рубль) из Фонда социальной защиты	300000	07.10.2014	Нуждающийся	30706000011	Закрыто
612711	Денежная помощь (рубль) из Фонда социальной защиты	400000	10.02.2015	Нуждающийся	30706000011	Закрыто
30706000620	Денежная помощь (рубль) из Фонда социальной защиты	197	16.10.2017	Нуждающийся	30706000620	Закрыто
30706000621	Денежная помощь (рубль) из Фонда социальной защиты	400	16.10.2017	Нуждающийся	30706000621	Закрыто

Адрес регистрации: 247873, ГОМЕЛЬСКАЯ обл. Ельский район, Млыновский с/с дер. Бобрыжки

Адрес пребывания:

Начать поиск Открыть дело Изменить дело Закрыть дело Выход

Перейдите на вкладку **Мат. помощь. Закрытые дела** (болотного цвета) нельзя брать на редактирование.

Замечание: могут быть разные дела: где лицо является нуждающимся, а также дело, в котором это же лицо является получателем (денежной) выплаты.

Если все дела закрыты, то выйдите и выполните поиск без учета закрытых дел.

2. Сформируйте новое дело, нажав кнопку **Новое дело**.

3. Для назначения выберите открытое дело, где роль в назначении **Нуждающийся**. Чтобы открыть дело, нажмите кнопку **Открыть дело**. Будут показаны данные назначений материальной помощи.

Для нового дела назначения на форме отсутствуют.

Нажмите кнопку **Редактирование** для ввода нового назначения материальной помощи из ФСЗН в открытом деле.

Замечание: Режим редактирования для материальной помощи служит только для добавления нового назначения, а не исправления ошибок предыдущего ввода.

4. Заполните заявление по кнопке **Заявление**, выбрав причину **Выделить материальную помощь**. Укажите дату обращения, регистрационный номер заявления, внесите документ, удостоверяющий личность.

5. Проверьте право для нуждающегося по кнопке **Пров. права** для нового дела. Если было открытие существующего дела в режиме редактирования, то нажмите кнопку **Удалить**, а затем кнопку **Пров. права**.

6. Для получения возможности ввода дополнительной информации нажмите кнопку **Добавить**.

7. Заполните причину обращения и примечания (при необходимости вводится произвольный текст).

8. Просмотрите акт по кнопке **Акт**, в котором отражены все выплаты материальной помощи за год, пенсия, пособие, ГАСП.

9. Поля, отмеченные желтым цветом, обязательны для заполнения. Если лицо имеет право, то вводится дата оказания, сумма, денежные единицы, если в помощи отказано, то вводится дата отказа, причина отказа, а поле **Сумма** остается пустым.

Замечание: в районе размер материальной помощи ограничен, не более одного бюджета прожиточного минимума (БМП).

В случае, если необходимо оказать помощь в размере, превышающем БПМ, следует сформировать **ходатайство**.

10. Проверьте и сохраните данные адресации выплаты. При назначении помощи ребенку-инвалиду в адресации выплаты выберите получателя.

11. Сохраните в РБД (рабочая база данных), нажав кнопку **Сохранить**.

12. Сформируйте сообщения лицу о выделении материальной помощи (отказе в выделении помощи) и распоряжения по соответствующим кнопкам.

13. Утвердите дело и сохраните в ОБД.

Замечание 1: назначение в районе и формирование ходатайства в Комитет – это два назначения для лица: только одно с назначенной суммой, а другое с причиной отказа **Переадресация**. Каждое назначение утверждается и сохраняется в ОБД отдельно по кнопке **Операц. с делом**.

Замечание 2: не оставляйте дела в РБД, чтобы не мешать работать с данным лицом по другим делам. Дела из ОБД доступны другим пользователям и в Комитете.

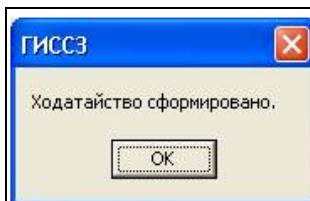
Формирование ходатайства в Комитет

Ходатайство в Комитет формируется как новое назначение материальной помощи, т.е. при выделении помощи в районе (либо при отказе, если не хватает средств) дело утверждается, затем берется на редактирование и заново вводится заявление, а после проверки права, если лицо имеет право, следует нажать кнопку **Добавить** и набрать информацию, введя дату отказа и причину отказа **Переадресация**. Следует также написать примечание

(в Комитете оно будет видно при просмотре ходатайств). В примечание вносится произвольная информация.

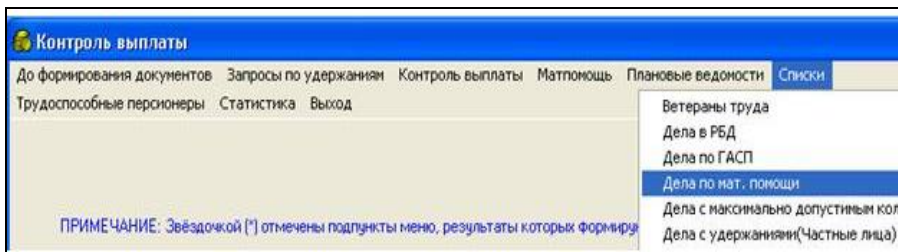
Для сохранения данных в РБД нажмите кнопку **Сохранить**.

Далее дело сохраняется в ОБД, как и в случае оказания материальной помощи в районе (либо отказа). При сохранении дела в ОБД сохраняется и ходатайство, а на экране появится сообщение:



Просмотр дел по материальной помощи

Дела по материальной помощи можно просмотреть в программе **Контроль выплаты**, выбрав пункт меню **Списки / Дела по мат. помощи**.



Далее введите дату начала и конца назначения материальной помощи в формате *dd.mm.yyyy* и получите данные, содержащие поля: *№ дела, ФИО получателя, Адрес получателя, Сумма, Дата назначения, Дата обращения, Сохранено в ОБД, Вид назначения, Способ выплаты, Причина, № назначения, Состояние дела*.

Результат можно сохранить в формате Excel.

Обработка ходатайств районов в Комитете

- Выбор ходатайства.
- Открытие дела по кнопке **Дело**.
- Проверка права.
- Заполнение информации.
- Формирование сообщения.
- Сохранение данных в ОБД.
- Формирование распоряжения.

1. Из главного меню выберите **Состояние дел / Ходатайство мат. помощь**. Отобразится форма, на которой показаны сформированные районами новые ходатайства.

Выбор производится в соответствии с установленными переключателями. Можно выбрать только обработанные в Комитете или все ходатайства (новые и обработанные).

Можно также отсортировать ходатайства по дате заявления, по организации, сформировавшей ходатайство или по причине обращения, установив соответствующий переключатель сортировки. Не обработанные в Комитете ходатайства выбираются при переключателе **новые**.

2. Установив курсор на записи, выберите из списка ходатайство, с которым будете работать. Перейдите к форме **Результат поиска**. Для входа в дело перейдите на вкладку **Мат. помощь** и нажмите кнопку **Открыть дело**.

3. Установите курсор на запись с незаполненной суммой и причиной отказа **Переадресация**. В случае, если установлен курсор на назначение с введенной суммой либо не с причиной отказа **Переадресация**, появится сообщение **Не ходатайство**.

4. Нажмите кнопку **Ходатайство**, на экране появится форма с незаполненными полями.

5. Для ввода информации из ходатайства нажмите кнопку **Пров. права**. Если право имеется, появится сообщение **Имеет право**.

Если лицо не имеет права, то появится сообщение **Не имеет права** с причиной отказа.

6. Если помощь оказывается, то заполните поля **Дата оказания**, **Размер помощи** и **№ ведомости**.

Если в помощи отказывается, то заполните поля **Дата отказа** и **Причина отказа**.

Поле **Примечание** – не обязательное. При его заполнении информация также будет видна в районе.

7. Сформируйте распоряжение об оказании материальной помощи в формате Word.

8. Сохраните информацию. Информация сохраняется в ОБД и формируются данные для передачи в **Управление**, которое направило ходатайство.

9. Сформируйте сообщение лицу о выделении материальной помощи (отказе в выделении помощи) в формате Word.

10. Щелкните кнопку **Выход**, произойдет переход на вкладку **Мат. помощь**.

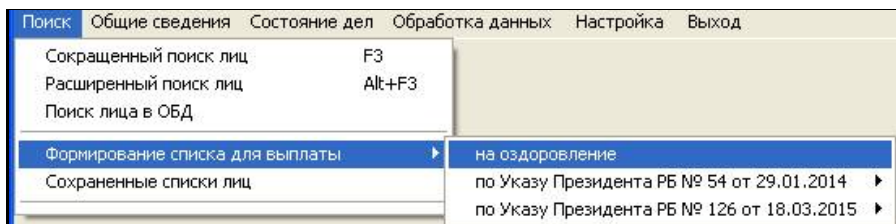
11. Щелкните кнопку **Выход** для обновления данных на форме.

Денежная помощь на оздоровление

Денежная помощь на оздоровление выплачивается лицам, которые не использовали свое право на санаторно-курортное лечение или оздоровление в истекшем календарном году.

Для формирования списка лиц необходимо:

1. Выбрать пункт меню **Поиск / Формирование списка для выплаты/ на оздоровление**:



Автоматически сформируется список лиц, имеющих право на получение денежной помощи:

Список лиц для выплаты денежной помощи						
Идентиф. лицо	Фамилия	Имя	Отчество	Дата рождения	Статус	Категория
4110013194	КАРПОВИЧ	МАРИЯ	НИКОЛАЕВНА	08.03.1930	Не работает	Герой Социалистического труда
4110011614	БУЗЫК	ВЯЧЕСЛАВ	ВЛАДИМИРОВИЧ	02.03.1940	Не работает	Ранение (контузия, травма, увечье, забо
4110003086	ЗАХАРЕНКОВ	АЛЕКСЕЙ	НИКОЛАЕВИЧ	16.04.1979	Не работает	Ранение (контузия, травма, увечье, забо
4110004367	НОВОГРАН	МИХАИЛ	ЕФИМОВИЧ	15.08.1943	Не работает	Ранение (контузия, травма, увечье, забо
4110002396	ШОСТАК	ИГОРЬ	НИКОЛАЕВИЧ	05.10.1967	Не работает	Ранение (контузия, травма, увечье, забо
4110010214	ЛЕБЕДЬ	ФЕДОР	ВИКЕНТЬЕВИЧ	22.02.1925	Не работает	Участник Великой Отечественной войны
4110011385	ПИСАРУК	ЛЮДМИЛА	ИВАНОВНА	15.07.1929	Не работает	Участник Великой Отечественной войны
4110012524	РОМАНЮК	МИХАИЛ	ВАСИЛЬЕВИЧ	28.12.1926	Не работает	Участник Великой Отечественной войны
4110002184	РОЩИНА	ЛИЛИЯ	ЕФИМОВНА	27.08.1923	Не работает	Участник Великой Отечественной войны
4110012213	УЛАСЕВИЧ	МИХАИЛ	КОНСТАНТИНОВИЧ	09.04.1926	Не работает	Участник Великой Отечественной войны
4110002432	ШАГИДЕВИЧ	АЛИЙ	АМУРАТОВИЧ	06.01.1923	Не работает	Участник Великой Отечественной войны

2. Сохранить список, щелкнув по кнопке **Сохранить**.
Сохраненный список будет иметь вид:

Название списка	Дата создания	ФИО	Идентиф.
ozdor_2017	15.12.2017	АНТОНОВИЧ А. Ю.	4110024600
		БЕЗМЕН К. Б.	4110011606
		БУЗУК В. В.	4110011614
		ВИНОГРАД К. И.	4110012408
		ГАВРИЛКЕВИЧ З. Ф.	4110001641
		ГИГО М. А.	4110008613
		ГЛАДКИЙ И. Н.	4110010059
		ГРЕЙБО А. И.	4110003360
		ГУЛИК М. И.	4110005925
		ДЫДЫЧКО К. К.	4110005931
		ЗАХАРЕНКОВ А. Н.	4110003086
		КАЗАК И. В.	4110011256
		КАРПОВИЧ М. Н.	4110013194
		КИСЛЯК С. В.	4110018396
		КОЛОНОВИЧ А. П.	4110019889
		КОРЖЕНЕВСКАЯ М. Е.	4110010338
		КОШУР В. А.	4110005192
		КРАЙНИЙ Н. А.	4110001892

3. Щелкнуть по кнопке **Компенсации (на оздоровление)**.

4. Выделить тех, кто пользовался в текущем году путевкой, выделение подсветиться зеленым цветом:

ФИО	Идентификатор	Статус	Категория	Номер дела	Дата вклада	Адрес
КАРПОВИЧ МАРИЯ НИКОЛАЕВНА	4110013194	Не работает	Герой Социалистического труда	326234	01.11.2011	ГРОДНЕНСКАЯ
АНТОНОВИЧ АНТОН ЮЛЬЯНОВИЧ	4110024600	Не работает	Ранение (контузия, травма, увечье, заболевание)	300162	23.05.2014	ГРОДНЕНСКАЯ
БЕЗМЕН КОНСТАНТИН БОРИСОВ	4110011606	Не работает	Ранение (контузия, травма, увечье, заболевание)	322117	01.11.2011	ГРОДНЕНСКАЯ
БУЗУК ВНИСЛАВ ВЛАДИМИРОВИЧ	4110011614	Не работает	Ранение (контузия, травма, увечье, заболевание)	322130	01.11.2011	ГРОДНЕНСКАЯ
ВИНОГРАД КОНСТАНТИН ИГНАТ	4110012408	Не работает	Ранение (контузия, травма, увечье, заболевание)	324349	01.11.2011	ГРОДНЕНСКАЯ
ГИГО МИХАИЛ АНФИЛОВИЧ	4110008613	Не работает	Ранение (контузия, травма, увечье, заболевание)	314073	01.11.2011	ГРОДНЕНСКАЯ
ГУЛИК МИХАИЛ ИВАНОВИЧ	4110005925	Не работает	Ранение (контузия, травма, увечье, заболевание)	302366	03.11.2011	ГРОДНЕНСКАЯ

Количество лиц: 33 Сумма (количество) на одного человека: 230 Общая сумма (кол-во): 7590

Основание выплаты: УКАЗ ПРЕЗИДЕНТА РБ О САНАТОРИО-КУРОРТНОМ ЛЕЧЕНИИ И ОЗДОРОВЛЕНИИ НАСЕЛЕНИЯ

Категория помощи: Денежная помощь на оздоровление инвалидов БОВ, Участникам БОВ старше 70 лет, Героям Советского Союза, Кавалерам орденов Славы, пенсионерам

Дата оказания: 08.01.2018 Размер помощи: 230 Ед. измерения: Белорусские рубли (БРБ)

Организация: Управление по труду, занятости и социальной защите Новогрудского райисполкома

Примечание:

5. Ввести **Дату** оказания денежной помощи на оздоровление.

6. Щелкнуть по кнопке **Сохранить реквизиты**.

7. Щелкнуть по кнопке **Сохранить данные**, на форме остаются строки зеленого цвета:

Распределение денежной помощи на оздоровление

Наименование списка: odoo_2017 Фамилия Поиск

ФИО	Идентификатор	Статус	Категория	Номер дела	Дата ввоза	Адрес
КУРЧЕКО МИХАИЛ МАКСИМОВИЧ	4110010632	Не работает	Участник ВОВ, военнослужащий, проходивший ср	319501	01.11.2011	ГРОДНЕНСКАЯ
ЛЕБЕДЬ ФЕДОР ВИКЕНТЬЕВИЧ	4110010214	Не работает	Участник ВОВ, военнослужащий, проходивший ср	318244	01.11.2011	ГРОДНЕНСКАЯ
ПИСАРЬК ЛЮДМИЛА ИВАНОВНА	4110011395	Не работает	Участник ВОВ, военнослужащий, проходивший ср	321482	01.11.2011	ГРОДНЕНСКАЯ
РОМАНЮК МИХАИЛ ВАСИЛЬЕВИЧ	4110012524	Не работает	Участник ВОВ, военнослужащий, проходивший ср	324609	01.11.2011	ГРОДНЕНСКАЯ
РОЩИНА ЛИЛИЯ ЕФИМОВНА	4110002194	Не работает	Участник ВОВ, военнослужащий, проходивший ср	303186	01.11.2011	ГРОДНЕНСКАЯ
УПАСЕВИЧ МИХАИЛ КОНСТАНТИН	4110012213	Не работает	Участник ВОВ, военнослужащий, проходивший ср	323952	01.11.2011	ГРОДНЕНСКАЯ
ШАГИДЕВИЧ АЛИЯ АМУРАТОВИЧ	4110002432	Не работает	Участник ВОВ, военнослужащий, проходивший ср	303544	01.11.2011	ГРОДНЕНСКАЯ

Количество лиц: 33 Сумма (количество) на одного человека: 230 Общая сумма (кол-во): 7590

Основание выплаты: УКАЗ ПРЕЗИДЕНТА РБ О САНАТОРНО-КУРОРТНОМ ЛЕЧЕНИИ И ОЗДОРОВЛЕНИИ НАСЕЛЕНИЯ

Категория помощи: Денежная помощь на оздоровление инвалидов ВОВ, Участникам ВОВ старше 70 лет, Героям Советского Союза, Кавалерам орденов Славы, пенсионерам

Дата оказания: 15.01.2018 Размер помощи: 230 Ед. измерения: Белорусские рубли (BYB)

Организация: Управление по труду, занятости и социальной защите Новогрудского райисполкома

Примечание:

Поиск Сохранить реквизиты Сохранить данные Печать Удалить person из списка

Выделение компенсации Списки на выделение Утвердить Списки на матпомощь Выход

Изменится количество лиц и общая сумма.

Щелкнуть кнопку **Выделение компенсации**, программа сформирует денежную помощь.

Если обнаруживается недостаток каких-то данных, то в колонке **Текст ошибки** будет записан текст ошибки.

Текст в колонке **Состояние** измениться на **Компенсация за неиспользованную путевку назначен**.

Распределение денежной помощи на оздоровление

Наименование списка: odoo_2017 Фамилия Поиск

ФИО	Идентификатор	Статус	Категория	Номер дела	Дата ввоза	Адрес
КУРЧЕКО МИХАИЛ МАКСИМОВИЧ	4110010632	Не работает	Участник ВОВ, военнослужащий, проходивший ср	319501	01.11.2011	ГРОДНЕНСКАЯ
ЛЕБЕДЬ ФЕДОР ВИКЕНТЬЕВИЧ	4110010214	Не работает	Участник ВОВ, военнослужащий, проходивший ср	318244	01.11.2011	ГРОДНЕНСКАЯ
ПИСАРЬК ЛЮДМИЛА ИВАНОВНА	4110011395	Не работает	Участник ВОВ, военнослужащий, проходивший ср	321482	01.11.2011	ГРОДНЕНСКАЯ
РОМАНЮК МИХАИЛ ВАСИЛЬЕВИЧ	4110012524	Не работает	Участник ВОВ, военнослужащий, проходивший ср	324609	01.11.2011	ГРОДНЕНСКАЯ
РОЩИНА ЛИЛИЯ ЕФИМОВНА	4110002194	Не работает	Участник ВОВ, военнослужащий, проходивший ср	303186	01.11.2011	ГРОДНЕНСКАЯ
УПАСЕВИЧ МИХАИЛ КОНСТАНТИН	4110012213	Не работает	Участник ВОВ, военнослужащий, проходивший ср	323952	01.11.2011	ГРОДНЕНСКАЯ
ШАГИДЕВИЧ АЛИЯ АМУРАТОВИЧ	4110002432	Не работает	Участник ВОВ, военнослужащий, проходивший ср	303544	01.11.2011	ГРОДНЕНСКАЯ

Фамилия	Имя	Отчество	Ид.р. лица	Ид.р. дела	Состояние	Сумма	Текст сообщения	Способ выплаты
КАРПОВИЧ	МАРИЯ	НИКОЛАЕВНА	4110013194	4110600095	Компенсация за неиспользованную путевку назначена	230		Почтовая ведомость
БАЗИК	ВЯЧЕСЛАВ	ВЛАДИМИРОВИЧ	4110011514	4110600088	Компенсация за неиспользованную путевку назначена	230		Почтовая ведомость
ЗВЕРЕНКОВ	АЛЕКСЕЙ	НИКОЛАЕВИЧ	4110003086	4110600090	Компенсация за неиспользованную путевку назначена	230		Перечисление на карт-счет
НОВОГРАМ	МИХАИЛ	ЕФИМОВИЧ	4110004367	41106001360	Компенсация за неиспользованную путевку назначена	230		Перечисление на карт-счет
ШОСТАК	ИГОРЬ	НИКОЛАЕВИЧ	4110002396	41106000954	Компенсация за неиспользованную путевку назначена	230		Почтовая ведомость
АНТОНОВИЧ	АНТОН	ЮЛЬЯНОВИЧ	4110024600	41106000254	Компенсация за неиспользованную путевку назначена	230		Почтовая ведомость
БЕЗМЕН	КОНСТАНТИН	БОРИСОВИЧ	4110011608	41106000091	Компенсация за неиспользованную путевку назначена	230		Почтовая ведомость
ВИНОГРАД	КОНСТАНТИН	НАТЫЕВИЧ	4110011409	41106000695	Компенсация за неиспользованную путевку назначена	230		Почтовая ведомость
КАСЯК	СЕРГЕЙ	ВАСИЛЬЕВИЧ	4110016396	41106000078	Компенсация за неиспользованную путевку назначена	230		Почтовая ведомость

Количество лиц: 33 Сумма (количество) на одного человека: 230 Общая сумма (кол-во): 7590

Основание выплаты: УКАЗ ПРЕЗИДЕНТА РБ О САНАТОРНО-КУРОРТНОМ ЛЕЧЕНИИ И ОЗДОРОВЛЕНИИ НАСЕЛЕНИЯ

Категория помощи: Денежная помощь на оздоровление инвалидов ВОВ, Участникам ВОВ старше 70 лет, Героям Советского Союза, Кавалерам орденов Славы, пенсионерам

Дата оказания: 15.01.2018 Размер помощи: 230 Ед. измерения: Белорусские рубли (BYB)

Организация: Управление по труду, занятости и социальной защите Новогрудского райисполкома

Примечание:

Поиск Сохранить реквизиты Сохранить данные Печать Удалить person из списка

Выделение компенсации Списки на выделение Утвердить Списки на матпомощь Выход

Необходимо, чтобы в колонке **Текст ошибки** не было ошибки.

8. Щелкнуть по кнопке **Списки на выделение**, сформируется список лиц на выделение денежной помощи на оздоровление в формате Excel.

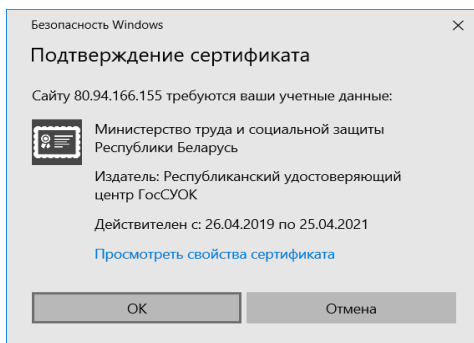
9. Щелкнуть по кнопке **Утвердить**, колонка **Состояние** на форме **Распределение денежной помощи на оздоровление** меняется на **Компенсация за неиспользованную путевку утверждена**.

10. Щелкнуть по кнопке **Списки на матпомощь**, сформируется документ со списком лиц под именем **Протокол** в формате документа Word, которым денежная помощь на оздоровление утверждена.

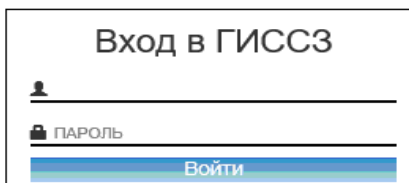
Web-приложение: материальная помощь из ФСЗН

Для работы с web-приложением: материальная помощь из ФСЗН необходимо войти в приложение:

1. Вставить флешку с ключевой информацией.
2. Запустить Internet Explorer (версии не ниже 11).
3. Ввести IP-адрес web-сайта с ГИССЗ.
4. Ввести пароль доступа к флешке.
5. Подтвердить сертификат:



6. Ввести имя пользователя и пароль:



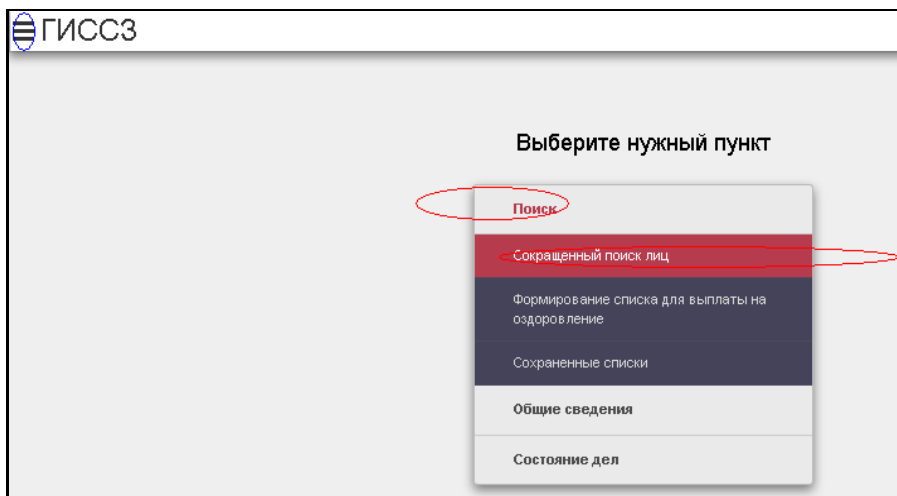
Общая схема назначения материальной помощи:

1. Найти лицо, подающее заявление в ГИССЗ.
2. Открыть дело материальной помощи и взять на редактирование (или создать новое дело, если дела нет или есть только закрытое).
3. Если нуждающийся ребенок или недееспособный, то для нового дела добавить в дело нуждающегося, обратив внимание на роли (получатель подавал заявление – он уже в деле есть).

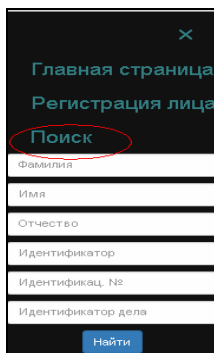
4. Проверить характеристики нуждающегося.
5. Ввести адресацию выплаты.
6. Проверить право для нуждающегося.
7. Внести данные для назначения (или отказа).
8. Вывести и распечатать сообщение (распоряжение, акт).
9. Сохранить в основной базе данных (ОБД).

Для назначения материальной помощи в Web-приложении необходимо выполнить следующие действия:

1. Осуществить поиск нуждающегося или лица, подающего заявление, если нуждающийся ребенок или недееспособный: **Поиск / Сокращенный поиск**.
2. Ввести параметры поиска и нажать **Найти**:



4. Или из бокового меню выбрать **Поиск**:



5. Выделить нужную запись:

Файл Правка Вид Избранное Сервис Справка

РЕЗУЛЬТАТЫ ПОИСКА

Поиск:

Фамилия	Имя	Отчество	Дата рождения	Идентификатор	Подробнее
ЖАРКЕВИЧ	ИГОРЬ	ВЛАДИМИРОВИЧ	10.03.1974	6110503618	Подробнее

СПИСОК ДЕЛ

Мат. помощь

Номер дела	Вид помощи	Размер	Дата решения	Роль в назначении	№ дела	Состояние назначения
По данному типу дел не найдено						

ИНФОРМАЦИЯ О ЛИЦЕ

ФИО: ЖАРКЕВИЧ ИГОРЬ ВЛАДИМИРОВИЧ

Дата рождения: 10.03.1974

Пол: Мужской

Идентификационный номер: 3100274806487

Адрес регистрации: Минская область, Молодечинский район, г. МОЛОДЕЧНО, ул. МАШЕРОВА, д. 18А, кв. 17

Инактивность: Дата наступления инактивности 10.02.99

Инаквид 2 группы. Инактивность с детства

Инактивность установлена permanently

Освидетельствование проходил с 10.02.99 по 10.02.99

Категория действующая деп и роль в деле: Материальная помощь из ФСЗН (Нуждающийся)

Пенсию (Иждивенца)

В.И.Ивановой Т.С. MATHELP.M.M

Выбранная запись выделяется цветом, справа – информация о лице, внизу – имеющиеся назначения (если много прав у пользователя надо перейти на закладку мат. помощь):

Результаты поиска

Файл Правка Вид Избранное Сервис Справка

РЕЗУЛЬТАТЫ ПОИСКА

Поиск:

Фамилия	Имя	Отчество	Дата рождения	Идентификатор	Подробнее
ЖАРКЕВИЧ	ИГОРЬ	ВЛАДИМИРОВИЧ	10.03.1974	6110503618	Подробнее

СПИСОК ДЕЛ

Мат. помощь

Закладка МП

Номер дела	Вид помощи	Размер	Дата решения	Роль в назначении	№ дела	Состояние назнач
6110503618	Денежная помощь (фудин) из фонда социальной защиты населения	900000	05.06.2015	Нуждающийся	6110503618	
6110503618	Денежная помощь (фудин) из фонда социальной защиты населения	90	04.10.2016	Нуждающийся	6110503618	
6110503618	Денежная помощь (фудин) из фонда социальной защиты населения	100	31.10.2017	Нуждающийся	6110503618	
6110503618	Денежная помощь (фудин) из фонда социальной защиты населения	120	01.09.2018	Нуждающийся	6110503618	

ИНФОРМАЦИЯ О ЛИЦЕ

ФИО: ЖАРКЕВИЧ ИГОРЬ ВЛАДИМИРОВИЧ

Дата рождения: 10.03.1974

Пол: Мужской

Идентификационный номер: 3100274806487

Адрес проживания: Минская область, Молодечинский район, г. МОЛОДЕЧНО, ул. МАШЕРОВА, д. 18А, кв. 17

Инактивность: Дата наступления инактивности 10.02.99

Инаквид 2 группы. Инактивность с детства

Инактивность установлена permanently

Освидетельствование проходил с 10.02.99 по 10.02.99

Категория действующая деп и роль в деле: Материальная помощь из ФСЗН (Нуждающийся)

Пенсию (Иждивенца)

В.И.Ивановой Т.С. MATHELP.M.M

5. Перейти на форму **СУЩЕСТВУЮЩИЕ ДЕЛА** двойным щелчком мыши на записи:

Файл Правка Вид Избранное Сервис Справка

СУЩЕСТВУЮЩИЕ ДЕЛА

Информация о лице

Личные данные

ФИО:
Пол:
Идентификатор лица:
Страховой номер:
Идентификационный номер:
Дата рождения:
Гражданство:

Адрес:

Регистрация: Пребывание:

Образование лица

Работа, служба, учеба

Зачисление МРСК

Награды

Документы

БД Ивановой Т.С. MATHELP.M.M

6. Щелчок мыши на строке **СУЩЕСТВУЮЩИЕ ДЕЛА**, отобразятся дела материальной помощи.

При наведении курсора на желтый прямоугольник – кнопки **Открыть** дело и **Заккрыть** дело.

Открыть дело и ввести новое назначение:

Файл Правка Вид Избранное Сервис Справка

СУЩЕСТВУЮЩИЕ ДЕЛА

МАТЕРИАЛЬНАЯ ПОМОЩЬ +

Закрыть

Денежная помощь (рублей) из Фонда социальной защиты населения
Номер дела: 0110603012
Для назначения в ОБД

Информация о лице

Личные данные

ФИО: ЖАРКЕВИЧ ИГОРЬ ВЛАДИМИРОВИЧ
Пол: мужской
Идентификатор лица: 0110610153
Страховой номер:
Идентификационный номер: 3100374064P97
Дата рождения: 10.03.1974
Гражданство:

Адрес:

Регистрация: Пребывание:

Образование лица

Работа, служба, учеба

Зачисление МРСК

БД Ивановой Т.С. MATHELP.M.M

7. Нажать на кнопке + на строке **Материальная помощь**, чтобы начать новое дело. Вид формы следующий:

[illegible]

8. Нажать кнопку **Закрытые** на строке **Материальная помощь**, если есть закрытые дела, цвет изменится на голубой:

[illegible]

9. Нажать кнопку открыть дело для его просмотра:

[illegible]

[illegible]

Для возврата кнопка  УПРАВЛЕНИЕ ДЕЛАМИ .

Отобразятся дела материальной помощи.

Для закрытия кнопка **Закрыть дело**. Дела закрываются только в случае смерти нуждающегося:

19

12. Указать получателю роль **Получатель выплаты**, если нуждающийся ребенок или недееспособный, нажать кнопку **+ ДОБАВИТЬ ЛИЦО В ДЕЛО** :

Добавление персоны в дело

Фамилия:
AKSENCHIK

Имя:
ART

Отчество:
OTCHESHO

Идентификатор:
PID

Личный номер
LJK

Идентификатор дела
Идентификатор дела

Найти

13. Ввести данные для поиска и нажать кнопку **Найти**.

14. Выделить запись найденного лица и нажать кнопку **Добавить в дело**:

Результаты поиска

СПИСОК ПЕРСОН

Поиск: Введите строку

Фамилия	Имя	Отчество	Дата рождения	Идентификатор	Подробнее
АКСЕНЧИК	АРТЕМ	АНДРЕЕВИЧ	25.03.2015	6280013883	Подробнее

ИНФОРМАЦИЯ О ЛИЦЕ

Добавить в дело

ФИО: АКСЕНЧИК АРТЕМ АНДРЕЕВИЧ

Дата рождения: 25.03.2015

Пол: мужской

Добавить лицо можно только в новое дело, а для дел, что были взяты из ОБД, лица не добавляются и не удаляются.

15. Если нуждающийся ребенок или недееспособный, то нуждающийся – ребенок. В деле может быть только один нуждающийся.

16. Если есть дело для ребенка, а получатель тоже нуждается и у него нет отдельного дела, то надо завести другое дело, предварительно закрыв дело ребенка. Если обратились одновременно, то после оформления нового дела обратитесь к разработчику, чтобы открыть закрытое дело для его редактирования.

17. Если есть отдельные действующие дела для ребенка и получателя, то следует открыть дело для нового назначения, обратив внимание на то, чье дело.

18. Перейти на закладку **Заявление**. Ввести:

- **Дату обращения** и **Регистрационный номер заявления**;
- выбрать представленный документ;
- нажать кнопку **Сохранить заявление**, появится сообщение **Заявление сохранено**;

- красного цвета сообщения свидетельствуют об ошибках;
- для печати заявления – нажать кнопку **Печать**;
- для обновления информации – нажать кнопку **F5**.

19. Перейти на закладку **Дело**.
Выделить строку с персоной и ввести адресацию выплаты, нажав кнопку



Должен быть тот, кто получает, если в деле есть получатель кроме нуждающегося.
Если нет данных адресации выплаты, то нажать кнопку **Добавить**:

20. Выбрать способ выплаты и нажать кнопку **Выбрать**:

21. Нажать кнопку **Сохранить**:

22. Нажать кнопку **Заккрыть** после получения сообщения **Запись сохранена**.
23. Для изменения адресации выплаты нажать кнопку **Изменить**.
24. Для удаления нажать кнопку **Да** и внести новые данные, нажав кнопку **Добавить**:

УДАЛИТЬ ИНФОРМАЦИЮ О ДЕЙСТВУЮЩЕЙ АДРЕСАЦИИ ВЫПЛАТЫ?

ДА

НЕТ

Способ выплаты: Почтовая ведомость
Отделение связи: № 222307
Доставочный участок: 3
День доставки: 18

Адрес получателя:

222307
МИНСКАЯ область
Молодечненский район
г. Молодечно
ул. Мира
д. 12, кв. 69

ИЗМЕНИТЬ

ЗАКРЫТЬ

25. Проверить право, нажав кнопку **Проверка права**:

Файл Права Вид Избранное Сервис Справка

КРУКОВСКИЙ АЛЕКСАНДР ЗАХАРОВИЧ

Дело № 00100005113 - Рабочая область

Заголовок

Дело

Список инцидентов

Адресация выплаты

Особенности лица

Управление делами

Добавить акт в дело

Удалить инцидент

ФИО	Дата рождения	Роль в назначении	Родствен. статус
КРУКОВСКИЙ АЛЕКСАНДР ЗАХАРОВИЧ	01.01.1947	Получатель	—

МАТЕРИАЛЬНАЯ ПОМОЩЬ

Обращение	Над пособием	Дата решения	Сумма	Выплата	Не ведомости	Дата отоза	Причина обращения	Организация	Причина отоза	Примечание
-----------	--------------	--------------	-------	---------	--------------	------------	-------------------	-------------	---------------	------------

НАЗНАЧЕНИЕ

Категория пособия

Назначение пособия

Вид пособия

Организация

Дата обращения

Причина обращения

Дата оказания

Размер пособия

Дата отоза

Причина отоза

Примечание

ИНЦИДЕНТ ПРАВА

ДОБАВИТЬ

УДАЛИТЬ

СОРТИРОВАТЬ

СООБЩЕНИЕ

РАССТАНОВИТЬ

АИ

© 2016 Московский Т.С.С. МАТЕРИАЛ

Новый случай

26. Нажать кнопку **Добавить**, если имеется право.

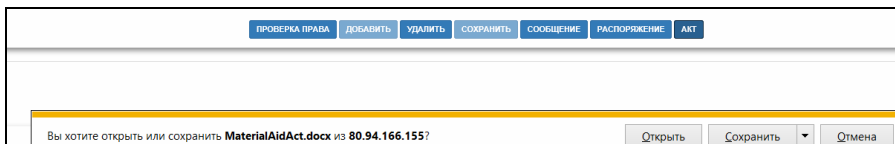
Ввести данные и сохранить.

Если есть ошибки при заполнении – всплывают сообщения в правом углу. Если сохранено – сообщение в углу справа зеленым:

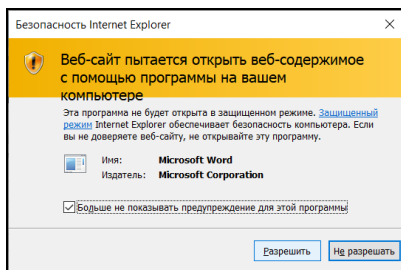
27. Если нет права, то для нуждающегося проверить особенности лица на закладке **Дело**, нажав кнопку **Особенности лица**:

28. Закладка **Заклучения МРЭК** для материальной помощи используется только для просмотра, не редактируется. Инвалидность вводится на пенсиях или пособиях и работе.

29. Сообщение, распоряжение, акт вызываются по соответствующим кнопкам, если курсор установлен на записи с новым назначением, пока дело не сохранено в ОБД:



30. При открытии документа нажать кнопку Разрешить:



31. Форма Акта, для редактирования нажать кнопку Разрешить редактирование:

обследования материально-бытового положения пенсионера, инвалида, ребенка-инвалида

Дата проведения обследования _____
(число, месяц, год)

Обследование произведено _____
(фамилия, имя, отчество, должность, место работы, телефон лица, проводившего обследование)

Основание обследования № 125 от 01.08.2019
(регистрационный номер обращения заявителя)

Общие сведения о заявителе

Фамилия, имя, отчество КРУКОВСКИЙ АЛЕКСАНДР ЗАХАРОВИЧ
Дата рождения 01.01.1947
(число, месяц, год)

Адрес места жительства (места пребывания), телефон: МИНСКАЯ область, Молодечненский район, г. Молодечно, ул. Мира, д. 12, кв. 69

Категория заявителя КРУКОВСКИЙ АЛЕКСАНДР ЗАХАРОВИЧ не работает
(одиноким, одиноко проживающий или проживающий с нетрудоспособными членами семьи пенсионер, инвалид, ребенок-инвалид, неработающий пенсионер)

Вид получаемой пенсии Пенсия по возрасту (на общих основаниях)

Размер пенсии в месяце, предшествующем месяцу проведения обследования, составил 447,39 руб.

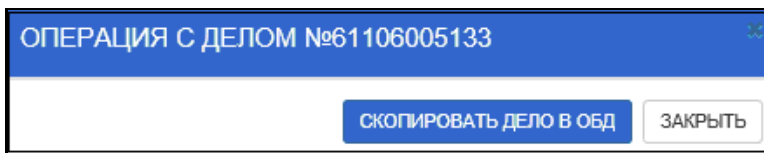
Причина обращения за оказанием материальной помощи приобретение средств реабилитации

Жилищно-бытовые условия: _____

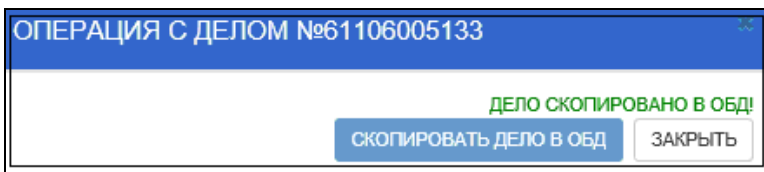
Состав семьи:

Фамилия, имя, отчество	Год рождения	Родственные отношения	Место жительства, работы	Примечание
1	2	3	4	5

32. Сохранить в ОБД, нажав кнопку **Операции с делом**, появится окно:



Нажать кнопку **Скопировать дело в ОБД**:



Щелкнуть кнопку **Заккрыть**. Если все хорошо, то появится сообщение **Дело скопировано в ОБД** зеленым цветом.

В случае ошибки сохранения в ОБД появляется красное сообщение **В деле нет обработанных назначений**.

Например, не внесли адресацию выплаты, а сделали проверку права и набрали данные по назначению, а потом вернулись и ввели адресацию выплаты, или что-то исправили в заявлении и заново его сохранили.

В таких случаях следует заново делать проверку права, нажать кнопку **Добавить** и внести данные для сохранения назначения.

Нажать кнопку **F5**, проверить внесенные данные, сохранить, нажать кнопку **Операции с делом**.

33. Кнопка  **УПРАВЛЕНИЕ ДЕЛАМИ** переводит на форму существующих дел.

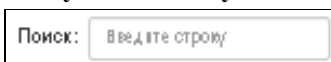
Замечание:

– Для изменения масштаба отображения нажать одновременно клавиши **CTRL** и **+** или **CTRL** и **–**. Клавиши **CTRL** и **0** – это масштаб 100%.

– Нажав клавишу **F11**, получим полноэкранный режим работы (во весь экран). Чтобы возвратиться к обычному режиму, следует повторно нажать **F11**.

– Если на экране не помещаются все данные, то перемещение по страницам производится с помощью кнопок **Предыдущая** и **Следующая**.

– Быстрый поиск выполняется в поле



– Фильтры для каждого столбца позволяют быстро отфильтровать нужные данные по выбранному из выпадающего списка фильтру при щелчке мыши на нем.

- В случае смерти нуждающегося дело закрывается при нажатии на кнопку **Закрыть дело**. При закрытии дела указывается дата закрытия.
 - По закрытым делам выплата не производится.
 - Закрытые дела не редактируются.
 - Для ввода нового назначения по материальной помощи, если есть закрытое дело, следует заводить **новое дело** по материальной помощи.
34. Форма отчетов по материальной помощи:

Выберите нужный пункт

Поиск

Общие сведения

Работники ТЦСОН

Договоры

Журнал очереди на ТССР

Дома-интернаты

Журнал состояния очередей на получение мест в Домах-интернатах

Журнал круглосуточного пребывания (стационарное социальное обслуживание)

Технические средства социальной реабилитации

Ведомственная отчетность об обеспечении ТССР

Отчеты по материальной помощи

СВЕДЕНИЯ О СУММЕ МАТЕРИАЛЬНОЙ ПОМОЩИ

С: По:

Введите дату Введите дату

ПО ПРИЧИНАМ **БЕЗ УКАЗАНИЯ КАТЕГОРИИ** **ПО КАТЕГОРИЯМ**

СВЕДЕНИЯ О ГРАЖДАНАХ, ПОЛУЧАЮЩИХ МАТЕРИАЛЬНУЮ ПОМОЩЬ ИЗ ФСЭН

Причина обращения

С: По:

Введите дату Введите дату

ПЕЧАТЬ **ОТЧЕТ**

ОКАЗАНИЕ МАТЕРИАЛЬНОЙ ПОМОЩИ

По состоянию на:

Введите дату

ОТЧЕТ

35. Обработка ходатайств в Комитете: меню **Состояние дел / Ходатайство материальная помощь** / установить курсор на назначении с передатсацией / нажать кнопку **Ходатайство**:

Заявление

Дело

СПИСОК ЛИЦ В ДЕЛЕ

АДРЕСАЦИЯ ВЫПЛАТЫ **ОСОБЕННОСТИ ЛИЦА**

ФИО	Дата рождения	Роль в назначении	Родствен. отнош.
РОМАНОВИЧ ВАЛЕНТИНА НИКОЛАЕВНА	15.11.1947	Нуждающийся	—

МАТЕРИАЛЬНАЯ ПОМОЩЬ

Обращение	Вид помощи	Дата решения	Сумма	Выплата	№ ведомости	Дата отказа	Причина обращения	Организация
30.05.2019	Денежная помощь (рубль)	из Фонда социальной защиты населения				30.05.2019	ремонт электропроводки	Управление по труду, занятости и соц.

НАЗНАЧЕНИЕ

Категория помощи:

Вид помощи:

Организация:

Дата обращения:

Причина обращения:

Дата оказания:

Размер помощи: бел. руб.

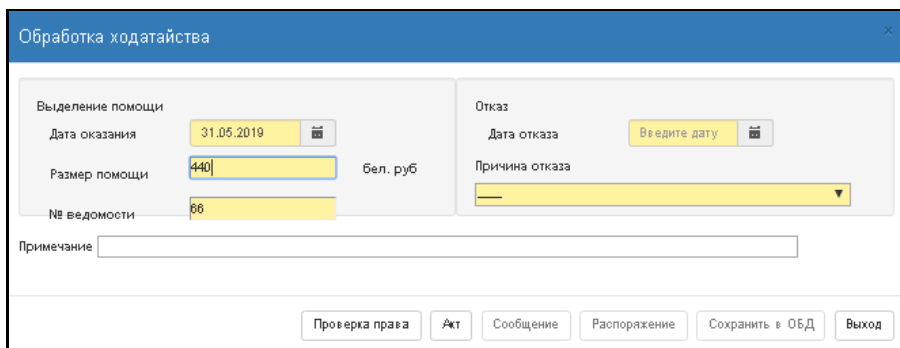
Дата отказа:

Причина отказа:

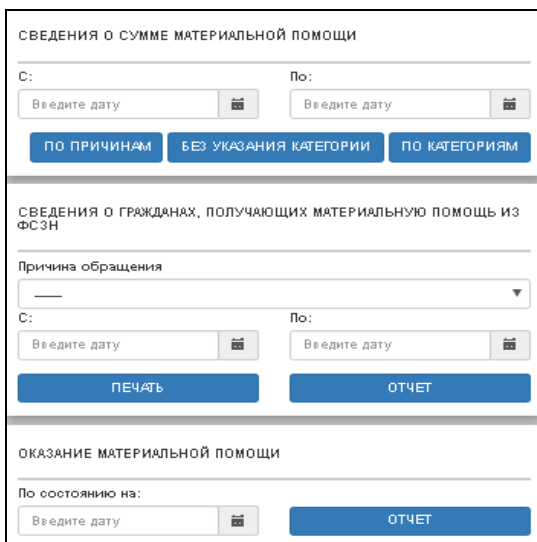
Примечание:


ХОДАТАЙСТВО

36. Выполнить проверку права и заполнение данных на форме / нажать последовательно кнопки **сообщение, распоряжение, сохранение в ОБД, выход**:



37. Форма отчетов по материальной помощи: пункт меню **Общие сведения / Отчеты по материальной помощи**:



38. Для корректного завершения работы вызвать боковое меню при нажатии левой клавиши мыши на кнопку  / **Выход из системы**.

АВТОМАТИЗИРОВАННАЯ СПРАВОЧНО-СТАТИСТИЧЕСКАЯ СИСТЕМА ПО ТРУДУ И СОЦИАЛЬНОЙ ЗАЩИТЕ (АССС «ТРУД И СОЦЗАЩИТА»)

Назначение системы

Автоматизированная справочно-статистическая система по труду и социальной защите (АССС «Труд и соцзащита») предназначена для создания единой электронной базы данных, содержащей статистические и аналитические формы ведомственной и государственной нецентрализованной отчетности по различным направлениям деятельности системы Минтруда и соцзащиты и подчиненных ему организаций, а также организации централизованного хранения данной информации и оперативного доступа к ней специалистов.

Назначение системы: создание единого электронного банка данных показателей по направлениям деятельности Минтруда и соцзащиты, автоматизация и оптимизация отчетно-статистической деятельности, оказание оперативной информационной поддержки органов государственного управления при проведении социально-экономической политики.

Основные функции:

- создание электронных форм сбора данных с помощью визуальных мастеров;
- ввод, редактирование и хранение отчетных показателей в ручном режиме;
- загрузка отчетных показателей из смежных и внешних информационных ресурсов и систем в автоматическом режиме;
- агрегирование показателей и формирование отчетных показателей по области и республике;
- отображение показателей в наглядных картографическом, графическом и табличном видах, обеспечение их экспорта и печати данных;
- навигационный поиск информации в электронном каталоге по заданным критериям;
- оповещение пользователей и операторов системы о загрузке/выгрузке данных из/в АССС «Труд и соцзащита»;
- формирование архива, обеспечивающего возможность эксплуатации форм отчетности, действующих в старой и новой редакции.

Электронные формы (отчеты) в работе специалистов по назначению и выплате материальной помощи

Каждый пользователь системы имеет свою учетную запись, определяющую полномочные права доступа к информационным ресурсам системы:

Переход к работе с **Аналитической подсистемой** можно осуществить двумя способами:

- выбрать пункт **Аналитическая подсистема** горизонтального меню;
- выбрать пункт **Аналитическая подсистема** в области **Вертикальное меню**.

В Аналитической подсистеме пользователь в соответствии с установленными правами доступа может осуществлять:

- заполнение (ввод) и редактирование электронных отчетных форм первичными данными (паспорт);
- просмотр электронных отчетных форм (паспортов) и сводных электронных отчетов по формам ведомственной и государственной нецентрализованной отчетности.

Электронная форма отчетности состоит из:

- наименования отчета;
- паспорта (раздела, содержащего первичную информацию);
- сводного отчета (раздела, содержащего сводные показатели за отчетный период).

Для заполнения электронной отчетной формы первичными данными в режиме on-line пользователю необходимо в Аналитической подсистеме выбрать наименование электронной отчетной формы ведомственной или государственной нецентрализованной отчетности и перейти по ссылке на паспорт формы.

Порядок заполнения электронной отчетной формы первичными данными следующий:

1. в области **Управление отчетом** выбрать отчетную дату и наименование отчитывающейся организации;
2. в области **Панель инструментов** нажать кнопку **Обновить**, в рабочей области над табличным представлением данных должны отобразиться наименование выбранной организации и выбранная отчетная дата;
3. в пустые ячейки сформированной таблицы внести отчетные показатели, а также заполнить данные о руководителе организации и ответственном специалисте;
4. нажать кнопку **Сохранить данные на Панели инструментов**.

Специалисты по назначению и выплате материальной помощи в своей работе используют следующие электронные формы (отчеты):

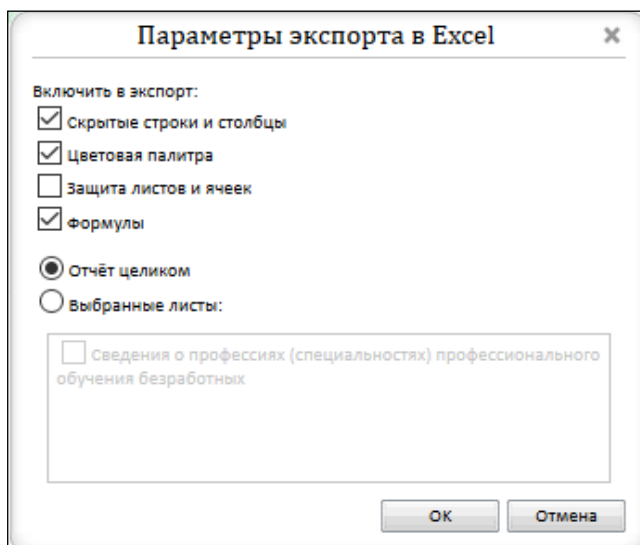
- **с17** Сведения о лицах, страдающих зависимостью от психоактивных веществ (ПАВ), а также лицах, освободившихся из мест лишения свободы, состоящих на учете в территориальном центре социального обслуживания населения;
- **с16** Сведения об оказании социальных услуг в форме социального обслуживания в замещающей семье;

- **р9** Сведения о работе территориальных центров социального обслуживания населения;
- **р11** Сведения о численности работников, заработной плате и объемах финансирования;
- **р10** Сведения о состоянии информатизации.

Экспорт форм из АССС «Труд и соцзащита»

Для выполнения экспорта данных электронных форм из АССС «Труд и соцзащита» в Microsoft Excel необходимо:

1. отобразить электронную форму на экране;
2. нажать на кнопку **Книга Excel** на панели инструментов, откроется окно **Параметры экспорта в Excel**:



3. выбрать необходимые параметры и щелкнуть кнопку **ОК**, откроется диалоговое окно, в котором выберите операцию с выгружаемым файлом:
 - кнопка **Открыть** – файл будет открыт в Microsoft Excel;
 - кнопка **Сохранить** – для сохранения файла;
 - кнопка **Отмена** – операция экспорта будет отменена.

Для наглядности выполнения анализа представленных данных в Microsoft Excel:

1. включите отображение сетки и заголовков строк и столбцов: вкладка **Вид** / группа **Показать** / включить флажки **Сетка** и **Заголовок**;
2. снимите стиль ссылок **R1C1**: **Файл** / **Параметры** / параметр **Формулы** / группа **Работа с формулами** / снять флажок **Стиль ссылок R1C1**.

Для выполнения экспорта данных электронных форм из АССС «Труд и соцзащита» в RTF/PDF необходимо:

1. отобразить электронную форму на экране;
2. нажать на кнопку **Документ в формате RTF** либо **Документ в формате PDF** на панели инструментов, откроется диалоговое окно, в котором выберите операцию с выгружаемым файлом:
 - кнопка **Открыть** – файл будет открыт в соответствующей программе;
 - кнопка **Сохранить** – для сохранения файла;
 - кнопка **Отмена** – операция экспорта будет отменена.

АНАЛИЗ И ОБРАБОТКА ДАННЫХ О НАЗНАЧЕНИИ МАТЕРИАЛЬНОЙ ПОМОЩИ СРЕДСТВАМИ MICROSOFT OFFICE

Анализ и обработка данных о назначении материальной помощи средством Microsoft Excel

Создайте список средством Microsoft Excel, содержащий поля:

- № дела;
- ФИО получателя;
- Адрес получателя;
- Сумма;
- Дата назначения;
- Дата обращения;
- Сохранено в ОБД;
- Вид назначения;
- Способ выплаты;
- Причина;
- № назначения;
- Состояние дела.

Результат созданного списка:

	A	B	C	D	E	F	G	H	I	J	K
1	№ дела	ФИО получателя	Адрес получателя	Сумма	Дата назначения	Дата обращения	Сохранено в ОБД	Вид назначения	Способ выплаты	Причина	№ назначения
2											
3											
4											

Заполните созданный список данными и сохраните.

Выполните следующий анализ списка:

1. Переименуйте лист, где находится список на **СписокЛиц**: щелкните правой клавишей мыши по имени листа со списком / **Переименовать** / ввести имя **СписокЛиц** / нажать клавишу **Enter**.

2. Создайте три копии листа **СписокЛиц** с именами **Сортировка**, **Фильтр**, **Итоги**, **Сводная таблица**: щелкните правой клавишей мыши по имени листа **СписокЛиц** / **Переместить или скопировать** / переместить в конец / флажок **создать копию** / **Ок**.

Сортировка:

3. Выполните сортировку по **№ Дела** на листе **Сортировка** по возрастанию: вкладка **Данные** / группа **Сортировка и Фильтр** / кнопка **Сортировка** / в поле **Сортировать по** выбрать **№ Дела** / в поле **Порядок – От А до Я** / **Ок**.

4. Выполните многоуровневую сортировку по двум полям **Вид назначения** и **Способ оплаты**: вкладка **Данные** / группа **Сортировка и Фильтр** / кнопка **Сортировка** / в поле **Сортировать по** выбрать **Вид назначения** / в поле **Порядок – От А до Я** / кнопка **Добавить уровень** / в появившейся строке выберите поле **Способ оплаты** и порядок сортировки / **Ок**.

Фильтрация:

5. Включите кнопки фильтра на листе **Фильтр**: вкладка **Данные** / группа **Сортировка и Фильтр** / кнопка **Фильтр**, появятся кнопки фильтра на названиях столбцов списка.

6. Найдите получателей, фамилии которых начинается, например на букву **К**: щелкните по кнопке фильтра на столбце **ФИО получателя / Текстовые фильтры / начинается с** / введите букву **К**.

7. Найдите получателей с суммой, например более 100: щелкните по кнопке фильтра на столбце **Сумма / Числовые фильтры / больше...** / введите сумму.

8. Найдите получателей с определенным видом назначения: щелкните по кнопке фильтра на столбце **Вид назначения / Текстовые фильтры / равно...** / введите назначение.

Итоги:

9. Найдите максимальную сумму каждого вида назначения: Отсортируйте список по полю **Вид назначения** в любом порядке / вкладка **Данные** / группа **Структура** / кнопка **Промежуточный итог** / в поле **При каждом изменении в** выберите поле **Вид назначения** / в поле **Операция** выберите **Максимум** / в поле **Добавить итоги по:** выберите поле **Сумма** / кнопка **Ок**.

10. Сверните полученные группы записей, щелкая по кнопкам со знаком **плюс** левее полученной структуры.

11. Удалите полученные итоги: вкладка **Данные** / группа **Структура** / кнопка **Промежуточный итог** / кнопка **Убрать все** / кнопка **Ок**.

12. Найдите количество получателей каждого вида назначения: Отсортируйте список по полю **Вид назначения** в любом порядке / вкладка **Данные** / группа **Структура** / кнопка **Промежуточный итог** / в поле **При каждом изменении в** выберите поле **Вид назначения** / в поле **Операция** выберите **Количество** / в поле **Добавить итоги по:** выберите поле **ФИО получателя** / кнопка **Ок**.

Сводные таблицы:

13. Найдите количество получателей в зависимости от вида назначения и способа выплаты: Активизируйте лист **Сводная таблица** / вкладка **Вставка** / группа **Таблицы** / кнопка **Сводная таблица** / выберите новый лист / кнопка **Ок** / в область **СТОЛБЦЫ** перетащите поле **Вид назначения** / в область **СТРОКИ** перетащите поле **Способ выплаты** / в область **ЗНАЧЕНИЯ** перетащите поле **ФИО получателя**.

14. Найдите общую сумму выплат в зависимости от вида назначения и способа выплаты.

Диаграммы:

15. Постройте объемную диаграмму с группировкой, отображающую сумму выплат по получателю на листе **СписокЛиц**: Выделите столбцы **ФИО получателя** и **Сумма** / вкладка **Вставка** / раскрыть группу **Диаграммы** / в окне **Вставка Диаграммы** выберите вкладку **Все диаграммы** / **Гистограмма** / **Объемная гистограмма с группировкой** / **Ок**.

16. Переместите диаграмму на отдельный лист: щелкните правой клавишей мыши по диаграмме / Переместить диаграмму / **на отдельном листе** / введите имя листа **Диаграмма** / **Ок**.

Условное форматирование:

17. Примените на листе **СписокЛиц** условное форматирование с ячейкам с суммой, чтобы суммы меньше, например **100**, окрашивались в **красный** цвет: выделите диапазон ячеек с суммами / вкладка **Главная** / группа **Стили** / кнопка **Условное форматирование** / **Правила выделения ячеек** / **Меньше...** / ввести **100** / выбрать красный цвет / **Ок**.

18. Удалите созданное правило условного форматирования: выделите диапазон ячеек с суммами / вкладка **Главная** / группа **Стили** / кнопка **Условное форматирование** / **Удалить правила** / **Удалить правила из выделенных ячеек**.

Вычисления:

19. На листе **СписокЛиц** добавьте новый столбец с именем **Дополнительная Сумма**.

20. Каждому получателю добавьте дополнительную сумму в размере 50 рублей, если основная сумма меньше 100: выделите ячейку с дополнительной суммой первого получателя / вставьте формулу **=ЕСЛИ(D2<100;50;0)**, где D2 – адрес ячейки с основной суммой.

Представление информации о назначении и выплате материальной помощи средством Microsoft Word

Форма **распоряжения** об оказании материальной помощи, согласно инструкции о порядке оказания нуждающимся пожилым и нетрудоспособным гражданам материальной помощи из средств Фонда социальной защиты населения Министерства труда и социальной защиты Республики Беларусь, следующая:

РАСПОРЯЖЕНИЕ об оказании материальной помощи		
На основании _____ (заявление, акт обследования, другие документы)		

оказать материальную помощь в размере _____ (цифрами и прописью)		

(фамилия, имя, отчество заявителя)		
зарегистрированному _____ (адрес места жительства (места пребывания))		

—	—	—
(руководитель)	(подпись)	(расшифровка подписи)

(главный бухгалтер)	(подпись)	(расшифровка подписи)

М.П.		

Форма **акта** обследования материально-бытового положения пенсионера, инвалида, ребенка-инвалида, согласно инструкции о порядке оказания нуждающимся пожилым и нетрудоспособным гражданам материальной помощи из средств Фонда социальной защиты населения Министерства труда и социальной защиты Республики Беларусь, следующая:

АКТ
обследования материально-бытового положения
пенсионера, инвалида, ребенка-инвалида

Дата проведения обследования _____
(число, месяц, год)

Обследование произведено _____
(фамилия, имя, отчество, должность, место работы; телефон лица,
проводившего обследование)

Основание обследования _____
(регистрационный номер обращения заявителя)

Общие сведения о заявителе:

Фамилия, имя, отчество _____

Дата рождения _____
(число, месяц, год)

Адрес места жительства (места пребывания), телефон: _____

Категория заявителя _____
(одиноким, одиноко проживающий или проживающий с нетрудоспособными
членами семьи пенсионер, инвалид, ребенок-инвалид, неработающий пенсионер)

Вид получаемой пенсии _____

Размер пенсии в месяце, предшествующем месяцу проведения
обследования, составил _____

Причина обращения за оказанием материальной помощи _____

Продолжение акта:

Жилищно-бытовые условия: _____

Состав семьи:

Фамилия, имя, отчество	Год рождения	Родственные отношения	Место жительства, работы	Примечание
1	2	3	4	5

Отметка о помощи, оказанной в текущем году _____
(вид помощи, кем оказана, дата оказания,
размер помощи)

Закключение лица, производившего обследование о необходимости оказания
или отказа в оказании материальной помощи _____

(должность лица, производившего
обследование)

(подпись)

(расшифровка подписи)

(руководитель структурного подразделения)

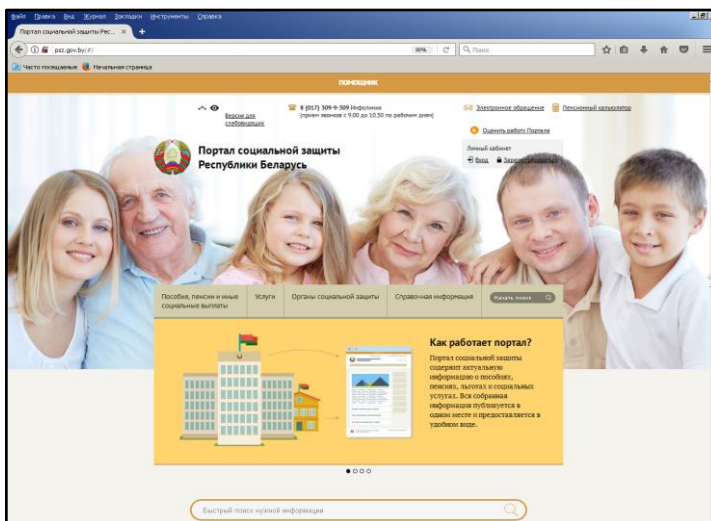
(подпись)

(расшифровка подписи)

ИНТЕРНЕТ-ПОРТАЛ СОЦИАЛЬНОЙ ЗАЩИТЫ

Для эффективного взаимодействия органов, организаций социальной защиты и населения создан национальный интернет-портал.

Портал социальной защиты Республики Беларусь (далее – портал СЗ) доступен в сети Интернет по адресу **psz.gov.by**.



Портал СЗ предоставляет пользователям информацию, электронные услуги и сервисы, относящиеся к социально-трудовой сфере.

Здесь можно найти информацию по всему спектру услуг и административных процедур, оказываемых в Республике Беларусь в социально-трудовой сфере, порядке и условиях их получения, а также по правовым и организационным вопросам деятельности органов по труду, занятости и социальной защите.

Через портал СЗ можно отправить электронное обращение, записаться на прием в любой орган либо организацию социально-трудовой сферы, заказать услугу, получать информацию из Государственной информационной системы социальной защиты.

Наиболее популярные рубрики портала СЗ – «**Пенсии**» и «**Пособия**».

Отдельный раздел портала СЗ посвящен шаблонам и образцам документов, в том числе справок, заявлений, актов, договоров.

К административной части портала СЗ имеют доступ пользователи с ролью «Администратор», «Консультант», «Оператор».

Операторы портала СЗ вносят на портал СЗ информацию об услугах: выдача справок, удостоверений, оказание социально-бытовых услуг и др.

На портале СЗ опубликована информационная страница о каждой организации, входящей в структуру (систему) Министерства труда и социальной защиты, комитетов по труду, занятости и социальной защите облисполкомов и Мингорисполкома, районных (городских) управлений по труду, занятости и социальной защите, Фонда соцзащиты, Департамента госинспекции труда. Редактирование данной страницы выполняет оператор, назначенный в данной организации через административную часть портала СЗ.

Каждая организация, осуществляющая эксплуатацию портала СЗ, локальными нормативными правовыми актами устанавливает порядок ведения расписания электронной записи на прием, а также осуществляет информирование граждан о предоставляемом сервисе портала СЗ – электронная запись на прием.

Каждый специалист организации, для которого на портале СЗ создано расписание электронной записи на прием, получает по электронной почте автоматическую рассылку сообщений о записавшемся к нему на прием гражданине (ФИО, дата и время его визита).

Портал СЗ организует единую точку подачи электронных обращений в органы по труду, занятости и социальной защиты, органы Фонда и Департамента и другие организации, подчиненные Минтруда и соцзащиты (далее – ОСЗ).

Посетитель портала СЗ:

- может осуществить электронную запись на прием только через «Личный кабинет» (т.е. после его авторизации на закрытой части портала СЗ по логину и паролю);

- не может осуществлять запись на прием в режиме «сегодня на сегодня» (то есть, сегодня он может записаться на любой последующий день и время, которое ваша организация выделила для электронной записи на прием);

- может выполнить отмену записи на прием, но не может отменить визит в режиме «сегодня на сегодня».

Электронное обращение, поданное в организацию посредством портала СЗ, автоматически:

- отправляется на адрес электронной почты, указанный данной организацией для получения электронных обращений (прописывается «Оператором» портала каждой организации в строке «Email для ЭО» раздела «Описание ОСЗ административной части портала СЗ»);

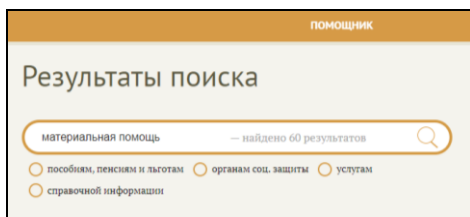
- в том числе размещается в административной части портала СЗ в разделе «Аналитика/Журнал обращений» и доступны «Консультанту» портала для просмотра поступившего электронного обращения и его печати.

Портал СЗ позволяет «Консультанту» портала через административную часть портала размещать ответы на электронные обращения, по которым предусмотрено предоставление ответа в электронном виде.

Отправленный через портал СЗ ответ на электронное обращение поступает заявителю:

- на e-mail, указанный им при обращении;
- в «Личный кабинет» на портале СЗ (при условии, что электронное обращение было подано через «Личный кабинет» заявителя на портале СЗ).

На портале можно найти информацию о материальной помощи:



Результаты поиска по запросу о материальной помощи на портале содержат следующие разделы:

- указы;
- постановления;
- социально-бытовые услуги;
- социально-посреднические услуги;
- уборка жилых помещений;
- оказание помощи в выполнении санитарно-гигиенических процедур;
- социально-психологические услуги;
- территориальные центры социального обслуживания;
- социально-реабилитационные услуги;
- организация горячего питания на дому;
- выдача справок;
- областные дома-интернаты;
- социально-посреднические услуги;
- Управление социальной защиты;
- пособия.

ЛИТЕРАТУРА

1. Государственный регистр информационных ресурсов и систем Республики Беларусь [Электронный ресурс]. Режим доступа: <http://xn--c1a-kxf.xn--90ais/app/registerIR>. Дата доступа: 11.05.2020.
2. Каталог информационных ресурсов и систем Республики Беларусь [Электронный ресурс]. Режим доступа: http://www.ipps.by/Files/katalog_16.pdf. Дата доступа: 11.05.2020.
3. Конвенция о правах инвалидов [Электронный ресурс]. Режим доступа: http://mintrud.gov.by/ru/new_url_369854369. Дата доступа: 11.05.2020.
4. Портал социальной защиты Республики Беларусь [Электронный ресурс]. Режим доступа: <http://psz.gov.by/#/>. Дата доступа: 11.05.2020.
5. Сайт Министерства труда и социальной защиты Республики Беларусь [Электронный ресурс]. Режим доступа: <http://mintrud.gov.by/ru>. Дата доступа: 11.05.2020.
6. Указ Президента Республики Беларусь от 9 июля 2019 г. № 264 «Об автоматизированной информационной системе учета многодетных семей» [Электронный ресурс]. Режим доступа: http://president.gov.by/ru/official_documents_ru/view/ukaz-264-ot-9-ijulja-2019-g-21553/. Дата доступа: 11.05.2020.

Учебное издание

Виноградова Ирина Владимировна

Щупак Светлана Станиславовна

**АВТОМАТИЗАЦИЯ ПРОЦЕССОВ
НАЗНАЧЕНИЯ МАТЕРИАЛЬНОЙ ПОМОЩИ
ИЗ ФОНДА СОЦИАЛЬНОЙ ЗАЩИТЫ НАСЕЛЕНИЯ**

Пособие

Редактор В. В. Шпилевская

Технический редактор Е. П. Ваницкая

Компьютерная верстка Ю. Э. Недбальская

Корректор Е. П. Ваницкая

Подписано в печать 18.12.2020. Формат 60×84 1/16. Бумага офсетная.

Ризография. Усл. печ. л. 2,32. Уч.-изд. л. 2,14.

Тираж 50 экз. Заказ 514.

Выпущено по заказу ГУО «Республиканский институт
повышения квалификации и переподготовки работников
Министерства труда и социальной защиты Республики Беларусь».

Издатель и полиграфическое исполнение:
учреждение образования «Минский государственный ПТК полиграфии».

Свидетельство о государственной регистрации издателя,
изготовителя и распространителя печатных изданий

№ 1/129 от 27.12.2013, 2/32 от 23.12.2013.

Ул. В. Хоружей, 7, 220005, г. Минск.